

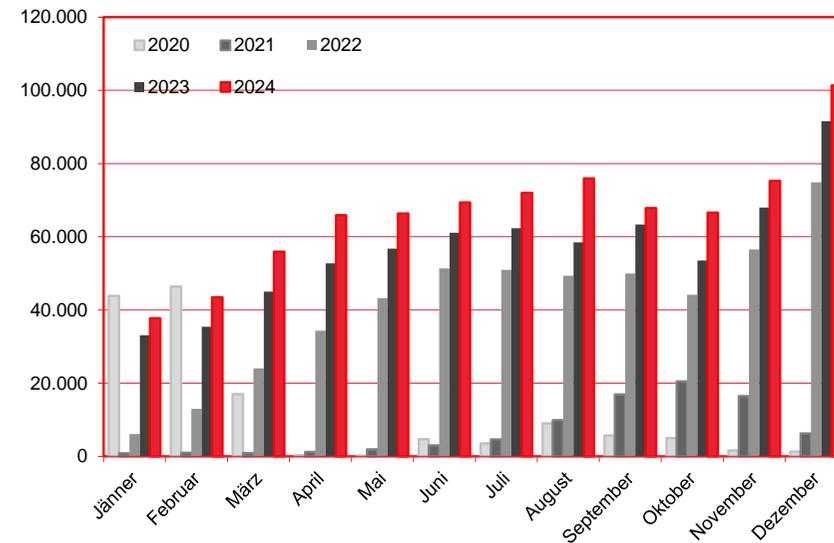
Nächtigungen im Jahresverlauf 2020 - 2024

Alle Unterkünfte

Großbritannien, Nordirland

WIEN

Monat	2020	2021	2022	2023	+/- in %	2024	+/- in %
Jänner	43.888	829	6.071	33.064	444,6%	37.732	14,1%
Februar	46.367	989	12.982	35.430	172,9%	43.474	22,7%
März	17.015	901	24.062	45.021	87,1%	55.889	24,1%
April	304	1.237	34.333	52.781	53,7%	65.915	24,9%
Mai	249	1.904	43.197	56.744	31,4%	66.330	16,9%
Juni	4.721	2.991	51.390	61.086	18,9%	69.399	13,6%
Juli	3.567	4.613	50.956	62.375	22,4%	72.041	15,5%
August	9.040	9.867	49.322	58.440	18,5%	75.959	30,0%
September	5.694	16.964	49.951	63.328	26,8%	67.844	7,1%
Oktober	4.996	20.455	44.149	53.557	21,3%	66.576	24,3%
November	1.645	16.473	56.572	67.994	20,2%	75.236	10,7%
Dezember	1.309	6.246	74.898	91.548	22,2%	101.295	10,6%
Gesamtjahr	138.795	83.469	497.883	681.368	36,9%	797.690	17,1%



Alle Unterkünfte: Hotels, Pensionen, Jugendherbergen, Campingplätze und sonstige Unterkünfte
Besuche bei Freunden und Verwandten nicht erfasst.

Quelle: MA 23 - Dezernat Statistik

Herausgeber: WienTourismus

Angela Zettel, Tel. +43-1-211 14-125; angela.zettel@wien.info

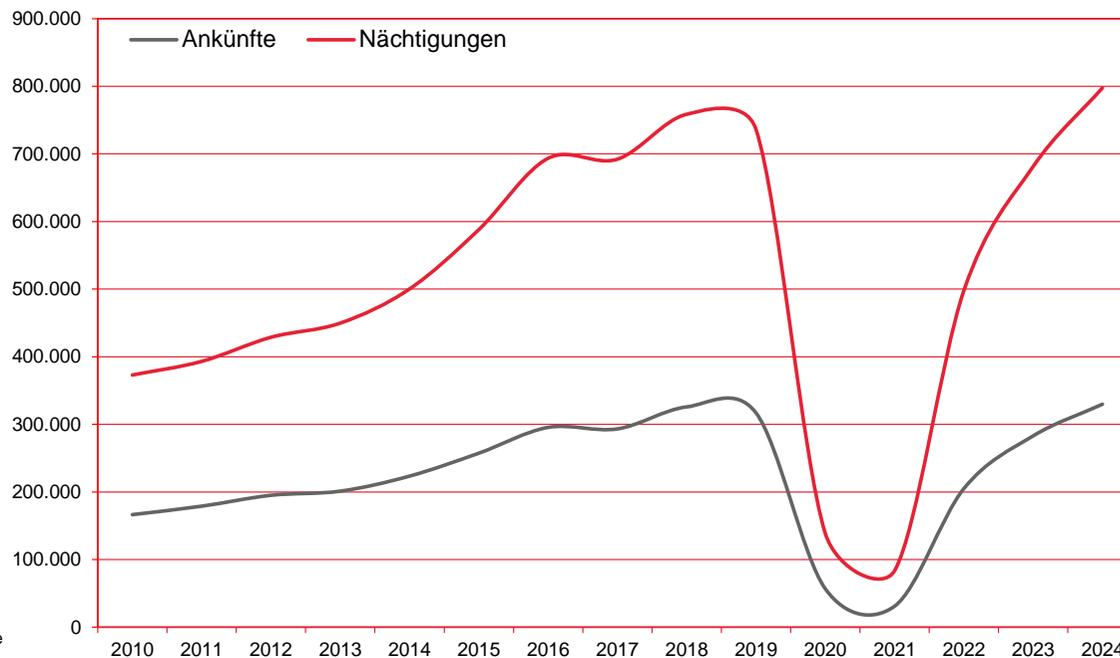
Diese und andere Statistiken finden Sie unter:

www.B2B.wien.info (Kapitel: Statistik & Marktforschung)

Ankünfte und Nächtigungen Jänner-Dezember 2010 - 2024
 Alle Unterkünfte
 Großbritannien, Nordirland

W I E N

Jahr	Ankünfte	+/- in %	Nächtigungen	+/- in %
2010	166.446	5,0%	373.006	4,0%
2011	178.978	7,5%	393.128	5,4%
2012	195.072	9,0%	428.783	9,1%
2013	201.194	3,1%	449.719	4,9%
2014	223.422	11,0%	500.216	11,2%
2015	257.357	15,2%	587.987	17,5%
2016	295.487	14,8%	693.544	18,0%
2017	293.264	-0,8%	692.229	-0,2%
2018	325.860	11,1%	758.591	9,6%
2019	317.039	-2,7%	736.342	-2,9%
2020	56.911	-82,0%	138.795	-81,2%
2021	31.016	-45,5%	83.469	-39,9%
2022	205.038	561,1%	497.883	496,5%
2023	282.981	38,0%	681.368	36,9%
2024	329.756	16,5%	797.690	17,1%



Alle Unterkünfte: Hotels, Pensionen, Jugendherbergen, Campingplätze und sonstige Unterkünfte
 Besuche bei Freunden und Verwandten nicht erfasst.

Quelle: MA 23 - Dezernat Statistik
 Herausgeber: WienTourismus
 Angela Zettel, Tel. +43-1-211 14-125; angela.zettel@wien.info

Diese und andere Statistiken finden Sie unter:
www.B2B.wien.info (Kapitel: Statistik & Marktforschung)

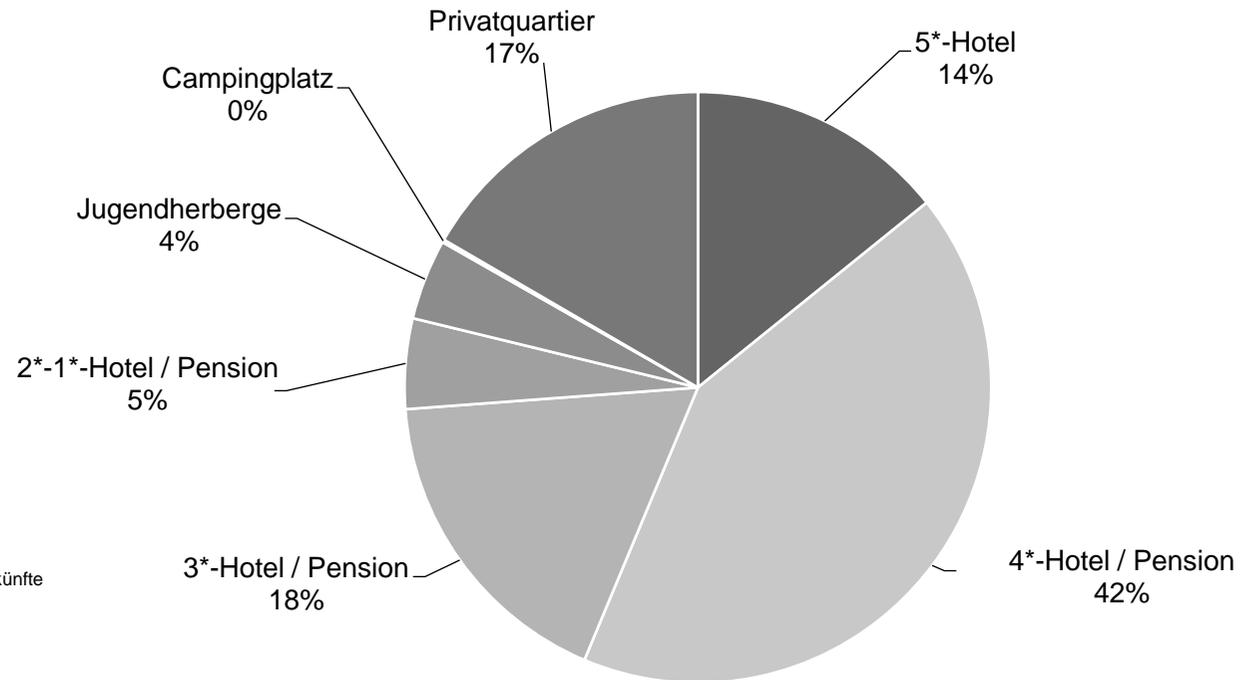
Nächtigungsanteile Jänner-Dezember 2024

Alle Unterkünfte

Großbritannien, Nordirland

WIEN

Kategorie	Nächtigungen	Anteil in %
5*-Hotel	113.605	14,2
4*-Hotel / Pension	335.713	42,1
3*-Hotel / Pension	139.599	17,5
2*-1*-Hotel / Pension	39.417	4,9
Jugendherberge	35.206	4,4
Campingplatz	1.220	0,2
Privatquartier	132.930	16,7
alle Unterkünfte	797.690	100



Alle Unterkünfte: Hotels, Pensionen, Jugendherbergen, Campingplätze und sonstige Unterkünfte
Besuche bei Freunden und Verwandten nicht erfasst.

Quelle: MA 23 (Dezernat Statistik)

Herausgeber: WienTourismus

Angela Zettel, Tel. +43-1-211 14-125; angela.zettel@wien.info

Diese und andere Statistiken finden Sie unter:

www.B2B.wien.info (Kapitel: Statistik & Marktforschung)